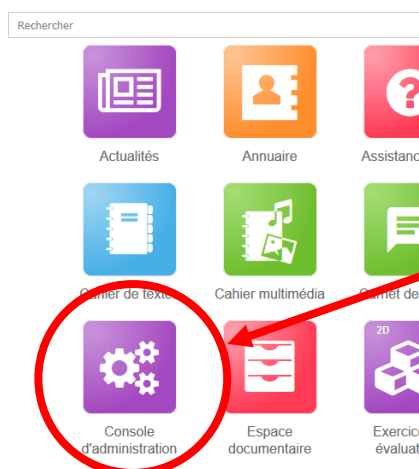


## Modifier les renseignements des élèves dans les fiches profil



**Cette fonctionnalité n'est accessible qu'aux administrateurs locaux (les directeurs et quelques enseignants référents selon les écoles).**

### MES APPLIS



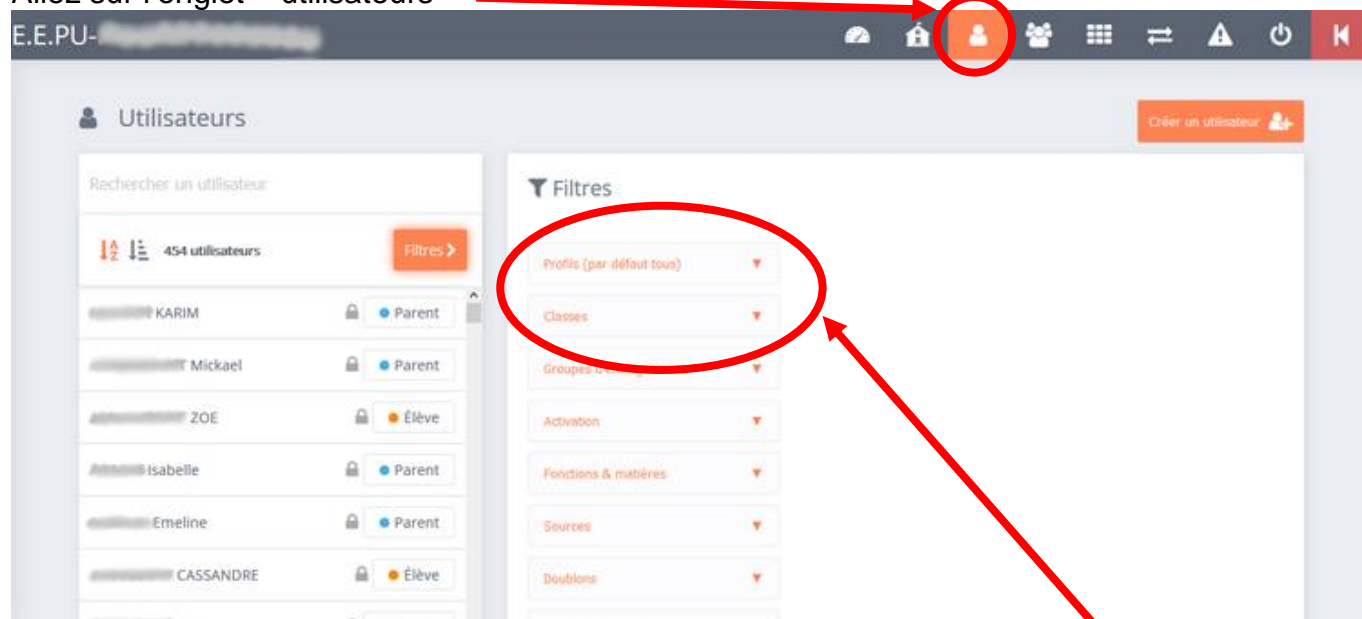
Utilisez l'application « Console d'administration »



Console  
d'administration

Remarque : si vous n'avez pas accès à cette application, c'est que vous n'avez pas les droits d'administrateur local ; rapprochez-vous de votre directeur et/ou de votre ERUN.

Allez sur l'onglet « utilisateurs »



La liste de tous les utilisateurs de l'école s'affiche.

Vous pouvez affiner votre recherche en sélectionnant un (ou plusieurs) profil(s) et/ou une (ou plusieurs) classe(s).

## Modifier les renseignements des élèves dans les fiches profil

The screenshot shows two side-by-side filter panels. The left panel, titled 'Profils (par défaut tous)', contains a 'Désélectionner tout' button and a list of profile types: Invité, Personnel, Parent, Élève, and Enseignant. The right panel, titled 'Classes', also has a 'Désélectionner tout' button and a search bar labeled 'Rechercher'. Below the search bar is a list of classes: CE1CE2, CE1CE2, CM1CM2, CM1CM2, CM1CM2, CP, and CP. The 'Classes' panel is highlighted with an orange header.

La liste des utilisateurs est alors plus courte et la recherche plus facile.

The screenshot displays the main user interface. On the left, a search bar 'Rechercher un utilisateur' is at the top. Below it, a list of 31 users is shown, with the first six visible: TEO, Cassandra, LEANE, REMI, Elise, and EVANN. Each user entry includes a lock icon and a button labeled 'Élève'. On the right, a 'Filtres' panel is visible, showing the same filters as the previous screenshot: 'Profils (par défaut tous)' with 'Élève' selected, 'Classes' with 'CE1CE2' selected, and 'Groupes d'enseignement' and 'Activation' with dropdown arrows.

## Modifier les renseignements des élèves dans les fiches profil

**Utilisateurs** Créer un utilisateur

Rechercher un utilisateur

31 utilisateurs Filtrer

TEO Élève

**Cassandra** Élève

LEANE Élève

REMI Élève

Elise Élève

EVANN Élève

MEWEN Élève

EMMA Élève

ALEXANDRE Élève


Enzo Élève

BAPTISTE Élève

Cameron Élève

Anais Élève

**Cassandra - CE1CE2** Inactif

 Supprimer la photo

Bloquer le compte

Règles de communication de l'utilisateur

**Connexion et infos ENT**

Profil Élève

Login cassandra.k

Identifiant personnalisé (Alias) Enregistrer

Code d'activation ...

Identifiant ...

Identifiant externe LILLE4

Source AAFD

Date de création 26/03/2020

Date de dernière modification 26/03/2020

Fonctions Attribuer droit d'Administrateur local

Publipostage Fiche de connexion individuelle PDF Fiche de connexion individuelle mail

**Informations administratives**

Prénom Cassandra

Nom ...

Nom d'affichage Cassandra

Date de naissance 2011 📅 ✖

Adresse ...

Code postal ...

Ville ...

Courriel ...

Téléphone ...

Téléphone portable ...

Enregistrer les modifications

Responsable(s) >

Établissement(s) >

Classe(s) >

Groupe(s) d'enseignement >

Groupe(s) manuel(s) >

Sélectionnez, dans la liste, l'élève à modifier.  
Sa fiche profil s'ouvre.

Renseignements concernant les identifiants de connexion.

Vous pouvez modifier ces informations (nom, date de naissance, adresse, adresse mail...).

**N'oubliez pas de sauvegarder vos modifications**

Vous pouvez également modifier d'autres informations (classe, parents...)